

วิธีการใช้งานระบบการให้บริการ e - Services


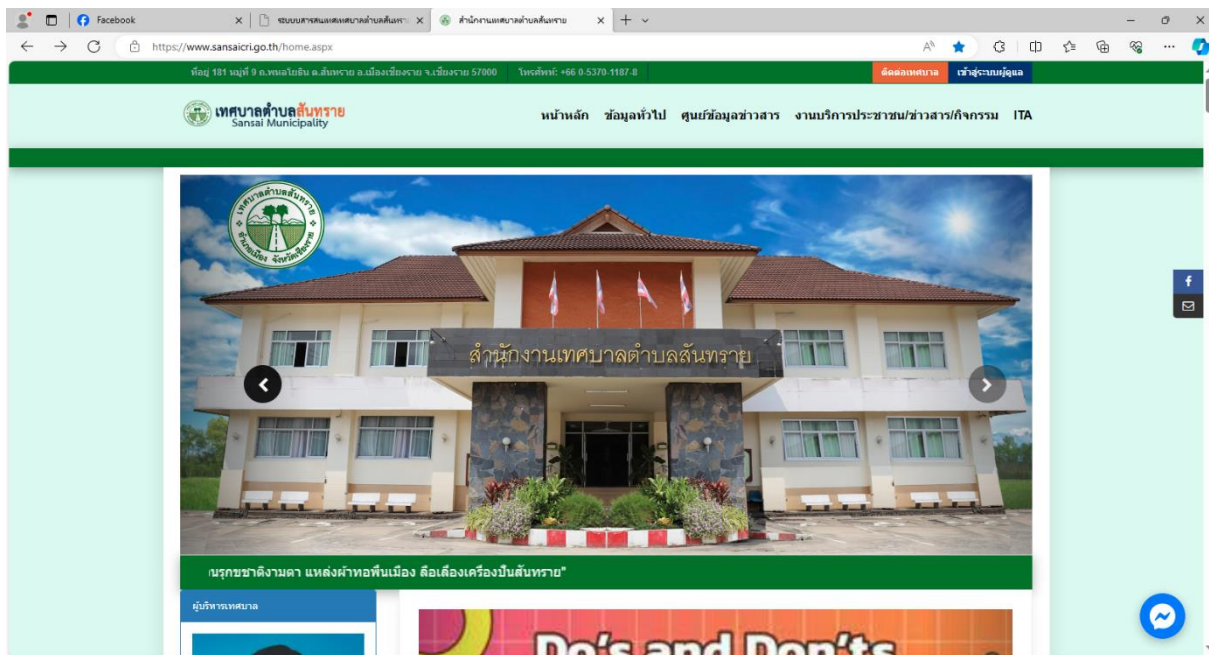
การเข้าสู่หน้าเว็บไซต์ e - Services

1.1 เปิดโปรแกรม browser

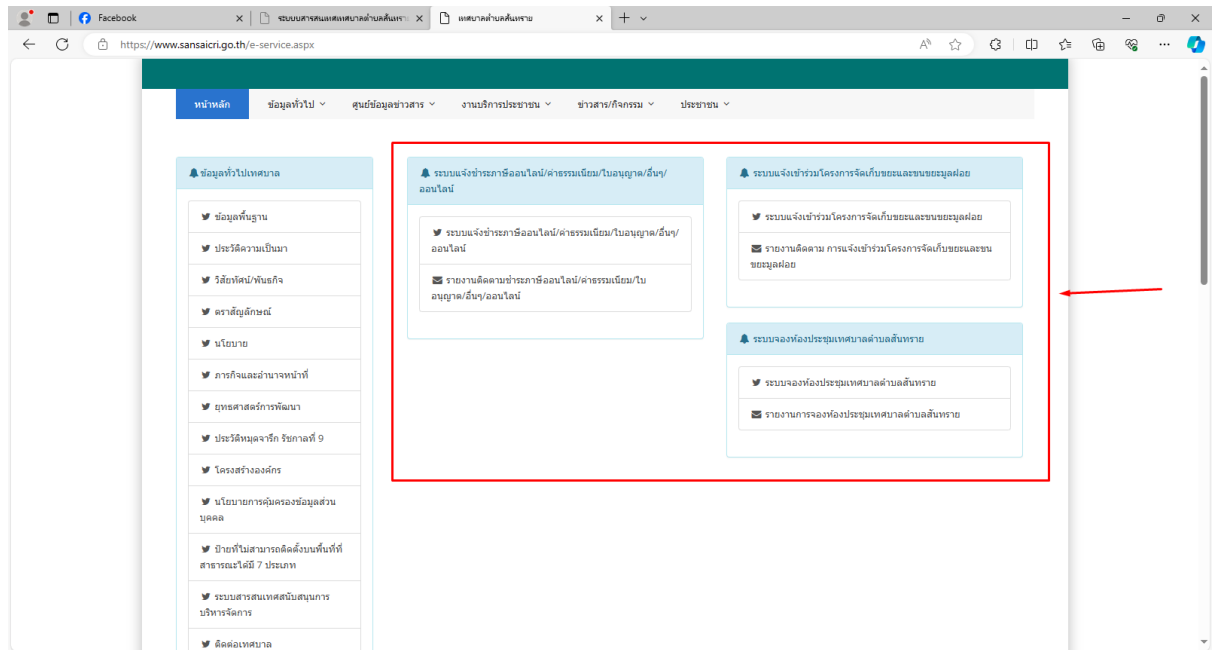
1.2 พิมพ์ ชื่อเทศบาลตำบลสันทราย หรือ URL ของเว็บไซต์หน่วยงาน <https://www.sansaicri.go.th/> และ คลิก Enter จะปรากฏหน้าหลักของเว็บไซต์

1.3 แบนเนอร์บริการประชาชนออนไลน์ e-Service จะอยู่บริเวณหน้าหลักของเว็บไซต์ ด้านมุมบนซ้ายมือของหน้าเว็บไซต์

1.4 คลิกที่ "บริการประชาชนออนไลน์ e-Service"



1.5 เมื่อคลิกเรียบร้อยแล้ว จะปรากฏหน้าบริการ e-Service จะมี ระบบแจ้งชำระภาษีออนไลน์/ค่าธรรมเนียม/ใบอนุญาต/อื่นๆ/ออนไลน์,ระบบแจ้งเข้าร่วมโครงการจัดเก็บขยะและขยะมูลฝอย,ระบบจองห้องประชุมเทศบาลตำบลสันทราย



ขั้นตอนการลงทะเบียน ระบบแจ้งชำระภาษีออนไลน์/ค่าธรรมเนียม/ใบอนุญาต/อื่นๆ/ออนไลน์

1.คลิกเลือกการหมวดชำระค่าต่างๆ เพื่อเลือกการชำระภาษี

หน้าหลัก | ข้อมูลทั่วไป | ศูนย์ข้อมูลข่าวสาร | งานบริการประชาชน | ข่าวสาร/กิจกรรม | ประชาชน

ข้อมูลทั่วไปเทศบาล

- ข้อมูลพื้นฐาน
- ประวัติความเป็นมา
- วิสัยทัศน์/พันธกิจ
- ตราสัญลักษณ์
- นโยบาย
- ภารกิจและอำนาจหน้าที่
- ยุทธศาสตร์การพัฒนา
- ประวัติเทศบาลฯ รัชกาลที่ 9
- โครงสร้างองค์กร
- นโยบายการคุ้มครองข้อมูลส่วนบุคคล
- ฝ่ายที่ไม่สามารถติดต่อส่วนพื้นที่ที่สาธารณชนได้มี 7 ประเภท
- ระบบสารสนเทศสนับสนุนการบริหารจัดการ
- ติดต่อเทศบาล

ระบบแจ้งชำระภาษีออนไลน์/ค่าธรรมเนียม/ใบอนุญาต/อื่นๆ/ออนไลน์

เลือกการหมวดชำระค่าต่างๆ

เลือกหมวดที่ต้องชำระ

ชื่อ-นามสกุล

เบอร์โทรศัพท์

ที่อยู่

รายละเอียดการชำระ...เพิ่มเติม

แจ้งยอดชำระยอดเงิน

OR-code สำหรับชำระค่าธรรมเนียม

หน้าหลัก | ข้อมูลทั่วไป | ศูนย์ข้อมูลข่าวสาร | งานบริการประชาชน | ข่าวสาร/กิจกรรม | ประชาชน

ข้อมูลทั่วไปเทศบาล

- ข้อมูลพื้นฐาน
- ประวัติความเป็นมา
- วิสัยทัศน์/พันธกิจ
- ตราสัญลักษณ์
- นโยบาย
- ภารกิจและอำนาจหน้าที่
- ยุทธศาสตร์การพัฒนา
- ประวัติเทศบาลฯ รัชกาลที่ 9
- โครงสร้างองค์กร
- นโยบายการคุ้มครองข้อมูลส่วนบุคคล
- ฝ่ายที่ไม่สามารถติดต่อส่วนพื้นที่ที่สาธารณชนได้มี 7 ประเภท
- ระบบสารสนเทศสนับสนุนการบริหารจัดการ
- ติดต่อเทศบาล

ระบบแจ้งชำระภาษีออนไลน์/ค่าธรรมเนียม/ใบอนุญาต/อื่นๆ/ออนไลน์

เลือกการหมวดชำระค่าต่างๆ

เลือกหมวดที่ต้องชำระ

- ภาษีที่ดินและสิ่งปลูกสร้าง
- ภาษีป้าย
- ค่าธรรมเนียม
- ใบอนุญาต
- อื่นๆ

ที่อยู่

รายละเอียดการชำระ...เพิ่มเติม

แจ้งยอดชำระยอดเงิน

OR-code สำหรับชำระค่าธรรมเนียม

ขั้นตอนการลงทะเบียน ระบบแจ้งชำระภาษีออนไลน์/ค่าธรรมเนียม/ใบอนุญาต/อื่นๆ/ออนไลน์

2. ชื่อ-นามสกุล

ข้อมูลทั่วไปเทศบาล

- ข้อมูลพื้นฐาน
- ประวัติความเป็นมา
- วิสัยทัศน์/พันธกิจ
- ตราสัญลักษณ์
- นโยบาย
- ภารกิจและอำนาจหน้าที่
- ยุทธศาสตร์การพัฒนา
- ประวัติเทศบาลฯ รัชกาลที่ 9
- โครงสร้างองค์กร
- นโยบายการคุ้มครองข้อมูลส่วนบุคคล
- อำนาจที่ไม่สามารถคัดค้านขึ้นพื้นที่ที่สาธารณะได้ 7 ประเภท
- ระบบสารสนเทศสนับสนุนการบริหารจัดการ
- ติดต่อเทศบาล
- ช่องทางแสดงความเห็น
- สถานที่ท่องเที่ยว
- แจ้งข่าว/กิจกรรม

ระบบแจ้งชำระภาษีออนไลน์/ค่าธรรมเนียม/ใบอนุญาต/อื่นๆ/ออนไลน์

เลือกการหมวดชำระค่าต่างๆ

เลือกหมวดหมู่ที่ต้องการชำระ

ชื่อ-นามสกุล

เบอร์โทรศัพท์

ที่อยู่

รายละเอียดการชำระ...เพิ่มเติม

แจ้งยอดชำระยอดเงิน

QR-code สำหรับชำระค่าธรรมเนียม

QR Code Siam

PromptPay

3. เบอร์โทรศัพท์

ข้อมูลทั่วไปเทศบาล

- ข้อมูลพื้นฐาน
- ประวัติความเป็นมา
- วิสัยทัศน์/พันธกิจ
- ตราสัญลักษณ์
- นโยบาย
- ภารกิจและอำนาจหน้าที่
- ยุทธศาสตร์การพัฒนา
- ประวัติเทศบาลฯ รัชกาลที่ 9
- โครงสร้างองค์กร
- นโยบายการคุ้มครองข้อมูลส่วนบุคคล
- อำนาจที่ไม่สามารถคัดค้านขึ้นพื้นที่ที่สาธารณะได้ 7 ประเภท
- ระบบสารสนเทศสนับสนุนการบริหารจัดการ
- ติดต่อเทศบาล
- ช่องทางแสดงความเห็น
- สถานที่ท่องเที่ยว
- แจ้งข่าว/กิจกรรม

ระบบแจ้งชำระภาษีออนไลน์/ค่าธรรมเนียม/ใบอนุญาต/อื่นๆ/ออนไลน์

เลือกการหมวดชำระค่าต่างๆ

เลือกหมวดหมู่ที่ต้องการชำระ

ชื่อ-นามสกุล

เบอร์โทรศัพท์

ที่อยู่

รายละเอียดการชำระ...เพิ่มเติม

แจ้งยอดชำระยอดเงิน

QR-code สำหรับชำระค่าธรรมเนียม

QR Code Siam

PromptPay

ขั้นตอนการลงทะเบียน ระบบแจ้งชำระภาษีออนไลน์/ค่าธรรมเนียม/ใบอนุญาต/อื่นๆ/ออนไลน์

4. ที่อยู่

The screenshot shows a web browser window with the URL https://www.sansaicri.go.th/mr_pay.aspx. The page is titled "ระบบแจ้งชำระภาษีออนไลน์/ค่าธรรมเนียม/ใบอนุญาต/อื่นๆ/ออนไลน์". On the left, there is a sidebar menu with various options. The main content area contains a registration form. The "ที่อยู่" (Address) field is highlighted with a red box. Below the address field, there are fields for "รายละเอียดการชำระ..เพิ่มเติม" (Additional payment details) and "แจ้งยอดชำระยอดเงิน" (Payment amount). At the bottom, there is a QR code for payment and logos for PromptPay and other services.

5.รายละเอียดการชำระ..เพิ่มเติม

This screenshot is identical to the one above, showing the same registration form. In this instance, the "รายละเอียดการชำระ..เพิ่มเติม" (Additional payment details) field is highlighted with a red box, indicating the next step in the registration process.

ขั้นตอนการลงทะเบียน ระบบแจ้งชำระภาษีออนไลน์/ค่าธรรมเนียมใบอนุญาต/อื่นๆ/ออนไลน์

6.แจ้งยอดชำระยอดเงิน

The screenshot shows a web browser window with the URL https://www.sansai.go.th/mr_pay.aspx. The page is titled "ระบบแจ้งชำระภาษีออนไลน์/ค่าธรรมเนียมใบอนุญาต/อื่นๆ/ออนไลน์". On the left, there is a sidebar menu with various options. The main content area has a form with the following fields:

- เลือกกรมหรือชำระค่าต่างๆ (Select Department or Payment Type): A dropdown menu.
- เลือกหมวดหมู่ของการชำระ (Select Payment Category): A dropdown menu.
- ชื่อ-นามสกุล (Name-Surname): A text input field.
- เบอร์โทรศัพท์ (Phone Number): A text input field.
- ที่อยู่ (Address): A text input field.
- รายละเอียดการชำระ-เพิ่มเติม (Payment Details - Additional Information): A text input field.
- แจ้งยอดชำระยอดเงิน (Enter payment amount): A text input field, highlighted with a red box.

Below the form, there is a section titled "QR-code สำหรับชำระค่าธรรมเนียม" (QR-code for paying fees) with three logos: PromptPay, Krungthai, and another logo.

7. OR-code สำหรับชำระค่าธรรมเนียมและเลขหนาคารของเทศบาล

The screenshot shows the same web browser window as before, but now the "แจ้งยอดชำระยอดเงิน" field is filled with "1027". The "QR-code สำหรับชำระค่าธรรมเนียม" section is highlighted with a red box. Below this section, there is a text input field for "เลขที่บัตรประชาชน" (Municipal Card Number) with the value "1027".

The "QR-code สำหรับชำระค่าธรรมเนียม" section contains three logos and their respective contact information:

- QR Code จมอเงิน** (QR Code for PromptPay): A QR code with the text "เทศบาลตำบลอัมพพร" (Amphur Sub-township) below it.
- Krungthai** (กรุงไทย): A logo with the text "จังหวัดบุรีรัมย์" (Buriram Province) and "สาขา อัมพพร" (Branch Amphur) below it.
- Logo of the Municipality**: A logo with the text "จังหวัดบุรีรัมย์" (Buriram Province) and "สาขา อัมพพร" (Branch Amphur) below it.

Below the QR-code section, there is a text input field for "เลขที่บัตรประชาชน" (Municipal Card Number) with the value "1027".

ขั้นตอนการลงทะเบียน ระบบแจ้งชำระภาษีออนไลน์/ค่าธรรมเนียม/ใบอนุญาต/อื่นๆ/ออนไลน์
8.อัปโหลดสลิปโอนเงินให้กับทางเทศบาล

The screenshot shows a web browser window with the URL https://www.sansacri.go.th/mr_pay.aspx. The page has a sidebar menu on the left with options like 'สถานที่ท่องเที่ยว', 'ร้านค้า/ร้านอาหาร', 'กิจกรรมท่องเที่ยว', 'สินค้า OTOP', 'บุคลากร-เจ้าหน้าที่', 'คณะผู้บริหาร', 'ฝ่ายนิติบัญญัติ', 'หัวหน้าส่วนราชการ', 'สำนักปลัดเทศบาล', 'กองคลัง', 'กองช่าง', 'กองการศึกษา', and 'ตรวจสอบภายใน'. The main content area is titled 'QR Code จมเงิน' and features a QR code, the Krungthai logo, and contact information. Below this, there is a section for uploading a bank slip, which is highlighted with a red box. The text in the red box reads: 'อัปโหลดสลิปโอนเงิน เพื่อแสดงหลักฐานการโอนเงินของท่านจริง. เลือกไฟล์ ไม่มีไฟล์ให้เลือก'. Below this, there is a text input field for the QR code, a text input field for the amount, and a text input field for the date. A red arrow points to the 'เลือกไฟล์' button.

9.อัปโหลด OR-CODE (Lineของท่าน) เพื่อให้ทางเทศบาลส่งใบเสร็จรับเงินกลับ หลังจากยืนยันยอดเงินในระบบเสร็จสิ้น

The screenshot shows the same web browser window as the previous one. The main content area is titled 'อัปโหลด OR-CODE (Lineของท่าน) เพื่อส่งใบเสร็จรับเงินกลับ หลังจากยืนยันยอดเงินในระบบเสร็จสิ้น'. Below this, there is a text input field for the OR-CODE, a text input field for the amount, and a text input field for the date. A red box highlights the 'อัปโหลด OR-CODE (Lineของท่าน) เพื่อส่งใบเสร็จรับเงินกลับ หลังจากยืนยันยอดเงินในระบบเสร็จสิ้น' section. A red arrow points to the 'เลือกไฟล์' button.

ขั้นตอนการลงทะเบียน ระบบแจ้งชำระภาษีออนไลน์/ค่าธรรมเนียม/ใบอนุญาต/อื่นๆ/ออนไลน์
10.กดยืนยันเพื่อส่งให้กับทางเทศบาล

The screenshot displays a web application for online tax payment. The interface includes a sidebar menu on the left with options like 'ติดต่อผู้บริหาร' (Contact Administrator), 'ฝ่ายนิติบัญญัติ' (Legislative Department), and 'หน่วยงานราชการ' (Government Agency). The main content area features a QR code for the 'เทศบาลตำบลอินทราธิราช' (Intarattharajaburi Municipality), Krungthai Bank details, and a payment confirmation section. The confirmation section includes a 'เลือกไฟล์' (Select File) button, a 'รหัสยืนยัน' (Confirmation Code) field with the value '1027', and a 'ยืนยัน' (Confirm) button. A red box highlights the 'ยืนยัน' button, and a red arrow points to it.

เว็บไซต์ที่เกี่ยวข้อง

ติดตามการ แจ้งชำระภาษีออนไลน์/ค่าธรรมเนียม/ใบอนุญาต/อื่นๆ/ออนไลน์

1.เลือกการหมวดชำระค่าต่างๆ

The screenshot shows the SanSaiCIT online payment system interface. The left sidebar contains a list of menu items under 'ข้อมูลทั่วไปเทศบาล' (General Information). The main content area is titled 'ติดตามการ แจ้งชำระภาษีออนไลน์/ค่าธรรมเนียม/ใบอนุญาต/อื่นๆ/ออนไลน์' (Follow online payment of taxes/fees/licenses/other). A red box highlights the 'เลือกการหมวดชำระค่าต่างๆ' (Select payment category) dropdown menu, which is currently set to 'เลือกทั้งหมด' (Select all). The dropdown menu is open, showing the following options: 'ภาษีที่ดินและสิ่งปลูกสร้าง' (Land and building tax), 'ภาษีป้าย' (Sign tax), 'ค่าธรรมเนียม' (Fees), 'ใบอนุญาต' (Licenses), and 'อื่นๆ' (Others). A red arrow points to the 'ค่าธรรมเนียม' (Fees) option.

2.ชื่อ-นามสกุล

The screenshot shows the SanSaiCIT online payment system interface. The left sidebar contains a list of menu items under 'ข้อมูลทั่วไปเทศบาล' (General Information). The main content area is titled 'ติดตามการ แจ้งชำระภาษีออนไลน์/ค่าธรรมเนียม/ใบอนุญาต/อื่นๆ/ออนไลน์' (Follow online payment of taxes/fees/licenses/other). A red box highlights the 'ชื่อ-นามสกุล' (Name-Surname) field, which is currently empty. Below the field is a blue button labeled 'ติดตามการชำระออนไลน์' (Follow online payment).

ติดตามการ แจ้งชำระภาษีออนไลน์/ค่าธรรมเนียม/ใบอนุญาต/อื่นๆ/ออนไลน์

3. ติดตามการชำระภาษี

The screenshot shows a web browser window with the URL https://www.sansaici.go.th/mr_pay_check.aspx. The page has a green header with navigation links: หน้าหลัก, ข้อมูลทั่วไป, ศูนย์ข้อมูลข่าวสาร, งานบริการประชาชน, ข่าวสาร/กิจกรรม, and ประชาชน. On the left, there is a sidebar menu titled "ข้อมูลทั่วไปเทศบาล" with various links like ข้อมูลพื้นฐาน, ประวัติความเป็นมา, etc. The main content area is titled "ติดตามการ แจ้งชำระภาษีออนไลน์/ค่าธรรมเนียม/ใบอนุญาต/อื่นๆ/ออนไลน์". It contains a form with a dropdown menu for "เลือกการหมวดชำระค่าต่างๆ", a text input field for "ชื่อ-นามสกุล", and a blue button labeled "ติดตามการชำระออนไลน์" which is highlighted with a red box and a red arrow.

ระบบแจ้งเข้าร่วมโครงการจัดเก็บขยะและขนขยะมูลฝอย

1.ชื่อ-นามสกุล

The screenshot shows a web browser window with the URL https://www.sansaici.go.th/mr_bin_add.aspx. The page has a green header with navigation tabs: 'หน้าหลัก', 'ข้อมูลทั่วไป', 'ศูนย์ข้อมูลข่าวสาร', 'งานบริการประชาชน', 'ข่าวสาร/กิจกรรม', and 'ประชาชน'. On the left, there is a sidebar menu under 'ข้อมูลทั่วไปเทศบาล' with various links. The main content area is titled 'ระบบแจ้งเข้าร่วมโครงการจัดเก็บขยะและขนขยะมูลฝอย'. It contains several input fields: 'ชื่อ-นามสกุล', 'เบอร์โทรศัพท์' (highlighted with a red box), 'ที่อยู่', and a section for selecting a waste management service. Below this is a field for 'ข้อเสนอแนะในการจัดการขยะมูลฝอย' and a 'รหัสยืนยัน' field with the value '1450'.

2.เบอร์โทรศัพท์

This screenshot shows the same web form as above, but with the 'ที่อยู่' (Address) field highlighted by a red box. The 'เบอร์โทรศัพท์' field is now empty. The rest of the form, including the sidebar, header, and other input fields, remains the same.

ระบบแจ้งเข้าร่วมโครงการจัดเก็บขยะและขนขยะมูลฝอย

3.ที่อยู่

หน้าหลัก ข้อมูลทั่วไป ศูนย์ข้อมูลข่าวสาร งานบริการประชาชน ข่าวสาร/กิจกรรม ประชาชน

ข้อมูลทั่วไปเทศบาล

- ข้อมูลพื้นฐาน
- ประวัติความเป็นมา
- วิสัยทัศน์/พันธกิจ
- ตราสัญลักษณ์
- นโยบาย
- ภารกิจและอำนาจหน้าที่
- ยุทธศาสตร์การพัฒนา
- ประวัติหน่วยงาน รัชกาลที่ 9
- โครงสร้างองค์กร
- นโยบายการคุ้มครองข้อมูลส่วนบุคคล
- ฝ่ายที่ไม่สามารถติดต่อเป็นพื้นที่สาธารณะได้มี 7 ประเภท
- ระบบสารสนเทศสนับสนุนการบริหารจัดการ
- ติดต่อเทศบาล

ระบบแจ้งเข้าร่วมโครงการจัดเก็บขยะและขนขยะมูลฝอย

ชื่อ-นามสกุล

เบอร์โทรศัพท์

ที่อยู่

เลือกความประสงค์เข้าร่วมการบริหารจัดการ

☐ มีความประสงค์จะเข้าร่วมการบริหารจัดการขยะกับเทศบาลตำบลสันทราย ทั้งนี้ได้แนบสำเนาบัตรประชาชนมาพร้อมนี้ เพื่อใช้ในการเก็บค่าธรรมเนียม 30 บาท/เดือน

☐ ไม่มีความประสงค์จะเข้าร่วมการบริหารจัดการขยะกับเทศบาลตำบลสันทราย

ข้อเสนอแนะในการจัดการขยะด้านอื่น ๆ

รหัสยืนยัน

1450

4.เลือกความประสงค์เข้าร่วมการบริหารจัดการ

4.1 มีความประสงค์จะเข้าร่วมการบริหารจัดการขยะกับเทศบาลตำบลสันทราย ทั้งนี้ได้แนบสำเนาบัตรประชาชนมาพร้อมนี้ เพื่อใช้ในการเก็บค่าธรรมเนียม 30 บาท/เดือน

4.2 ไม่มีความประสงค์จะเข้าร่วมการบริหารจัดการขยะกับเทศบาลตำบลสันทราย

หน้าหลัก ข้อมูลทั่วไป ศูนย์ข้อมูลข่าวสาร งานบริการประชาชน ข่าวสาร/กิจกรรม ประชาชน

ข้อมูลทั่วไปเทศบาล

- ข้อมูลพื้นฐาน
- ประวัติความเป็นมา
- วิสัยทัศน์/พันธกิจ
- ตราสัญลักษณ์
- นโยบาย
- ภารกิจและอำนาจหน้าที่
- ยุทธศาสตร์การพัฒนา
- ประวัติหน่วยงาน รัชกาลที่ 9
- โครงสร้างองค์กร
- นโยบายการคุ้มครองข้อมูลส่วนบุคคล
- ฝ่ายที่ไม่สามารถติดต่อเป็นพื้นที่สาธารณะได้มี 7 ประเภท
- ระบบสารสนเทศสนับสนุนการบริหารจัดการ
- ติดต่อเทศบาล

ระบบแจ้งเข้าร่วมโครงการจัดเก็บขยะและขนขยะมูลฝอย

ชื่อ-นามสกุล

เบอร์โทรศัพท์

ที่อยู่

เลือกความประสงค์เข้าร่วมการบริหารจัดการ

☐ มีความประสงค์จะเข้าร่วมการบริหารจัดการขยะกับเทศบาลตำบลสันทราย ทั้งนี้ได้แนบสำเนาบัตรประชาชนมาพร้อมนี้ เพื่อใช้ในการเก็บค่าธรรมเนียม 30 บาท/เดือน

☐ ไม่มีความประสงค์จะเข้าร่วมการบริหารจัดการขยะกับเทศบาลตำบลสันทราย

ข้อเสนอแนะในการจัดการขยะด้านอื่น ๆ

รหัสยืนยัน

1450

ระบบแจ้งเข้าร่วมโครงการจัดเก็บขยะและขนขยะมูลฝอย

5.กดยืนยัน

The screenshot shows a web browser window with the URL https://www.sansacri.go.th/mr_bin_add.aspx. The page has a sidebar menu on the left with various links. The main content area contains a form with the following elements:

- A text input field labeled "ที่อยู่" (Address).
- Two radio buttons for selection:
 - ☐ มีความประสงค์จะเข้าร่วมการบริหารจัดการขยะกับเทศบาลตำบลสันทราย ทั้งนี้ได้แนบสำเนาบัตรประชาชนมาพร้อมนี้ เพื่อใช้ในการเก็บค่าธรรมเนียม 30 บาท/เดือน
 - ☐ ไม่มีความประสงค์จะเข้าร่วมการบริหารจัดการขยะกับเทศบาลตำบลสันทราย
- A text input field labeled "ข้อเสนอแนะในการจัดการขยะตำบลสันทราย" (Suggestions for waste management in San Sai Sub-township).
- A text input field labeled "โทรศัพท์" (Phone).
- A text input field labeled "มือถือ" (Mobile phone).
- A text input field labeled "มือถือ" (Mobile phone).
- A blue button labeled "กดยืนยัน" (Confirm), which is highlighted with a red rectangular box.

ระบบจองห้องประชุมเทศบาลตำบลสันทราย

1. เรื่องที่ประชุม

The screenshot shows a web browser window with the URL https://www.sansaicri.go.th/mr_form_book.aspx. The page title is "หน้าหลัก > งานด้านบริการประชาชน > ระบบสารสนเทศออนไลน์". The main heading is "ระบบจองห้องประชุมเทศบาลตำบลสันทราย". The user is logged in as "chaimongkon.men1@gmail.com" with the status "ยังไม่ยืนยัน". A red asterisk note says "* ระบุว่าเป็นสถานที่จำเป็น". The form fields are: "เรื่องที่ประชุม *" (highlighted with a red box), "ชื่อผู้จอง (Name) *", and "เบอร์โทรศัพท์ (Phone Number) *". The left sidebar contains a list of categories under "ข้อมูลทั่วไปเทศบาล".

ข้อมูลทั่วไปเทศบาล

- ข้อมูลพื้นฐาน
- ประวัติความเป็นมา
- วิสัยทัศน์/พันธกิจ
- ตราสัญลักษณ์
- นโยบาย
- ภารกิจและอำนาจหน้าที่
- ยุทธศาสตร์การพัฒนา
- ประวัติเทศบาลฯ รัชกาลที่ 9
- โครงสร้างองค์กร
- นโยบายการคุ้มครองข้อมูลส่วนบุคคล
- ป้ายที่ไม่สามารถติดตั้งบนพื้นที่สาธารณะได้มี 7 ประเภท
- ระบบสารสนเทศสนับสนุนการบริหารจัดการ
- ติดต่อเทศบาล
- ช่องทางแสดงความคิดเห็น
- สถานที่ท่องเที่ยว
- ผังเมือง

หน้าหลัก > งานด้านบริการประชาชน > ระบบสารสนเทศออนไลน์

ระบบจองห้องประชุมเทศบาลตำบลสันทราย

chaimongkon.men1@gmail.com **ยังไม่ยืนยัน**

* ระบุว่าเป็นสถานที่จำเป็น

เรื่องที่ประชุม *

คำตอบของคุณ

ชื่อผู้จอง (Name) *

คำตอบของคุณ

เบอร์โทรศัพท์ (Phone Number) *

คำตอบของคุณ

2. ชื่อผู้จอง

The screenshot shows the same web browser window as above. The form fields are: "เรื่องที่ประชุม *" (filled with "คำตอบของคุณ"), "ชื่อผู้จอง (Name) *" (highlighted with a red box), "เบอร์โทรศัพท์ (Phone Number) *", and "ห้องประชุมที่ต้องการจอง (Rooms) *". The "Rooms" field has a radio button for "ห้องประชุมใหญ่". The left sidebar is the same as above.

ประวัติความเป็นมา

- วิสัยทัศน์/พันธกิจ
- ตราสัญลักษณ์
- นโยบาย
- ภารกิจและอำนาจหน้าที่
- ยุทธศาสตร์การพัฒนา
- ประวัติเทศบาลฯ รัชกาลที่ 9
- โครงสร้างองค์กร
- นโยบายการคุ้มครองข้อมูลส่วนบุคคล
- ป้ายที่ไม่สามารถติดตั้งบนพื้นที่สาธารณะได้มี 7 ประเภท
- ระบบสารสนเทศสนับสนุนการบริหารจัดการ
- ติดต่อเทศบาล
- ช่องทางแสดงความคิดเห็น
- สถานที่ท่องเที่ยว
- ร้านค้า/ร้านอาหาร
- กิจกรรมท่องเที่ยว
- สินค้า OTOP

หน้าหลัก > งานด้านบริการประชาชน > ระบบสารสนเทศออนไลน์

ระบบจองห้องประชุมเทศบาลตำบลสันทราย

chaimongkon.men1@gmail.com **ยังไม่ยืนยัน**

* ระบุว่าเป็นสถานที่จำเป็น

เรื่องที่ประชุม *

คำตอบของคุณ

ชื่อผู้จอง (Name) *

คำตอบของคุณ

เบอร์โทรศัพท์ (Phone Number) *

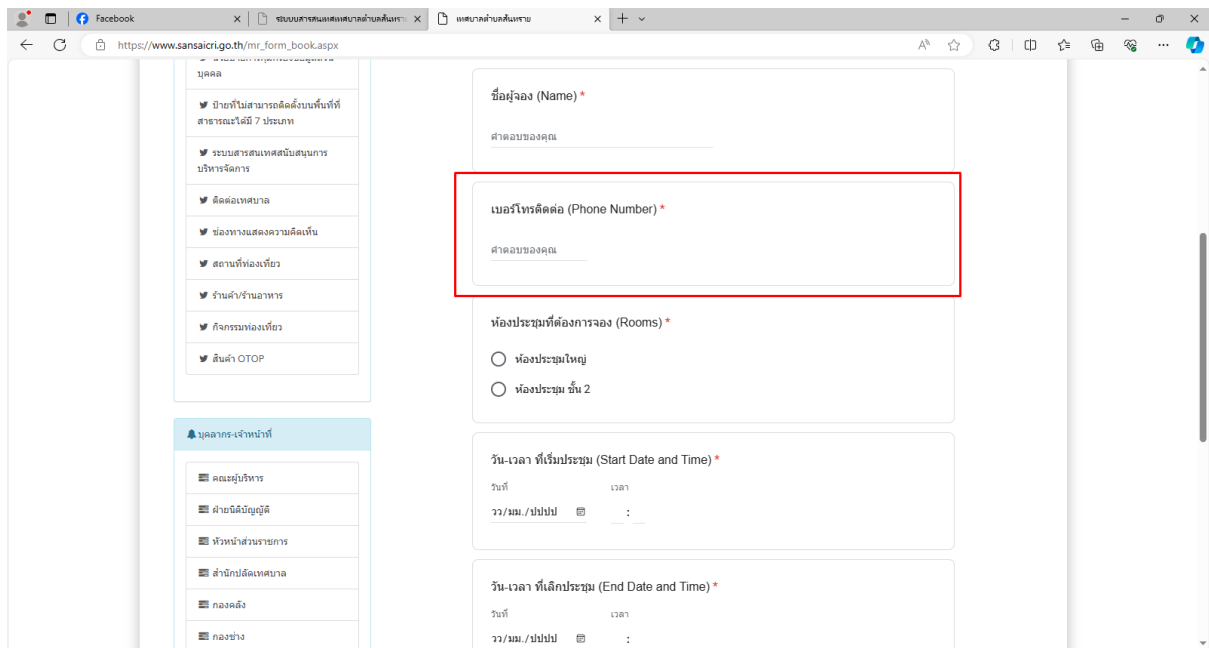
คำตอบของคุณ

ห้องประชุมที่ต้องการจอง (Rooms) *

☐ ห้องประชุมใหญ่

ระบบจองห้องประชุมเทศบาลตำบลสันทราย

3.เบอร์โทรติดต่อ

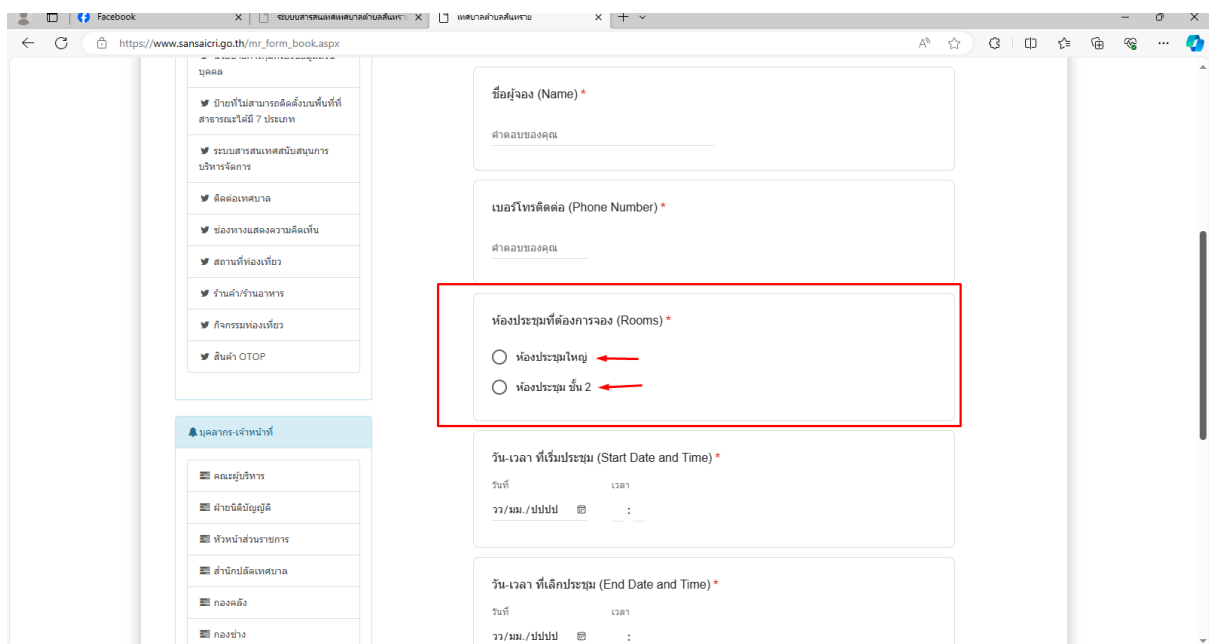


The screenshot shows a web browser window with the URL https://www.sansaicri.go.th/mr_form_book.aspx. The form contains several fields: "ชื่อผู้จอง (Name) *", "เบอร์โทรติดต่อ (Phone Number) *", "ห้องประชุมที่ต้องการจอง (Rooms) *", "วัน-เวลา ที่เริ่มประชุม (Start Date and Time) *", and "วัน-เวลา ที่เลิกประชุม (End Date and Time) *". The "เบอร์โทรติดต่อ (Phone Number) *" field is highlighted with a red rectangular box. The left sidebar contains a list of links and a section for "บุคลากรเจ้าหน้าที่".

4.ห้องประชุมที่ต้องการจอง

4.1 ห้องประชุมใหญ่

4.2 ห้องประชุม ชั้น 2



This screenshot is identical to the one above, showing the same booking form. In this view, the "ห้องประชุมที่ต้องการจอง (Rooms) *" field is highlighted with a red rectangular box. Two red arrows point to the radio buttons for "ห้องประชุมใหญ่" and "ห้องประชุม ชั้น 2", indicating the selection options for the meeting room.

ระบบจองห้องประชุมเทศบาลตำบลสันทราย

5.วัน-เวลา ที่เริ่มประชุม

Facebook X ระบบการจองและเช่าสถานที่เทศบาลตำบลสันทราย X เทศบาลตำบลสันทราย

https://www.sansacri.go.th/mr_form_book.aspx

คำขอจองของคุณ

ห้องประชุมที่ต้องการจอง (Rooms) *

☐ ห้องประชุมใหญ่

☐ ห้องประชุม ชั้น 2

วัน-เวลา ที่เริ่มประชุม (Start Date and Time) *

วันที่ เวลา

ว/ม/ป/ปปปป ปี :

วัน-เวลา ที่เลิกประชุม (End Date and Time) *

วันที่ เวลา

ว/ม/ป/ปปปป ปี :

ส่ง

ล้างแบบฟอร์ม

เว็บไซต์ที่เกี่ยวข้อง

6.วัน-เวลา ที่เลิกประชุม

Facebook X ระบบการจองและเช่าสถานที่เทศบาลตำบลสันทราย X เทศบาลตำบลสันทราย

https://www.sansacri.go.th/mr_form_book.aspx

คำขอจองของคุณ

ห้องประชุมที่ต้องการจอง (Rooms) *

☐ ห้องประชุมใหญ่

☐ ห้องประชุม ชั้น 2

วัน-เวลา ที่เริ่มประชุม (Start Date and Time) *

วันที่ เวลา

ว/ม/ป/ปปปป ปี :

วัน-เวลา ที่เลิกประชุม (End Date and Time) *

วันที่ เวลา

ว/ม/ป/ปปปป ปี :

ส่ง

ล้างแบบฟอร์ม

เว็บไซต์ที่เกี่ยวข้อง

ตารางการจองห้องประชุมเทศบาลตำบลสันทราย

Facebook x ระบบสารสนเทศเทศบาลตำบลสันทราย x เทศบาลตำบลสันทราย x +

https://www.sansai.go.th/mr_report_book.aspx

หน้าหลัก ข้อมูลทั่วไป ศูนย์ข้อมูลข่าวสาร งานบริการประชาชน ข่าวสาร/กิจกรรม ประชาชน

หน้าหลัก > งานบริการประชาชน > ระบบสารสนเทศออนไลน์

ข้อมูลทั่วไปเทศบาล

- ข้อมูลพื้นฐาน
- ประวัติความเป็นมา
- วิสัยทัศน์/พันธกิจ
- ตราสัญลักษณ์
- นโยบาย
- ภาพกิจและอำนาจหน้าที่
- ยุทธศาสตร์การพัฒนา
- ประวัติเทศบาลฯ 9
- โครงสร้างองค์กร
- นโยบายการคุ้มครองข้อมูลส่วนบุคคล
- วิสัยทัศน์ในการจัดระบบพื้นที่ที่สาธารณชนได้มี 7 ประเภท
- ระบบสารสนเทศสนับสนุนการบริหารจัดการ
- ติดต่อเทศบาล
- ช่องทางแสดงความเห็น
- สถานที่ท่องเที่ยว

ตารางการจองห้องประชุมเทศบาลตำบลสันทราย

เทศบาลตำบล สันทราย

ปี: 2567 1 มกราคม 2024

วัน: 1 2 3 4 5 6 7 8 9 10 11 12 13 14 15 16 17 18 19 20 21 22 23 24 25 26 27 28 29 30 31

วันจันทร์ วันอังคาร วันพุธ วันพฤหัสบดี วันศุกร์ วันเสาร์ วันอาทิตย์

แสดงข้อมูลในรายงาน: เวลาเริ่มใช้งาน - ข้อมูล

Google ปฏิทิน